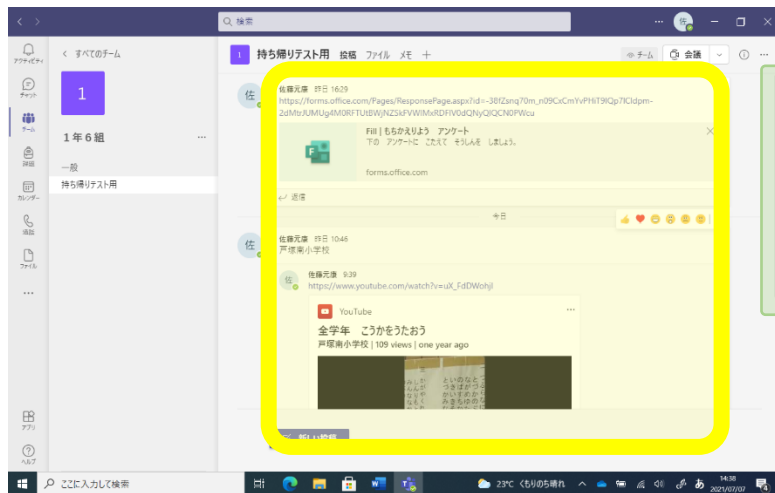




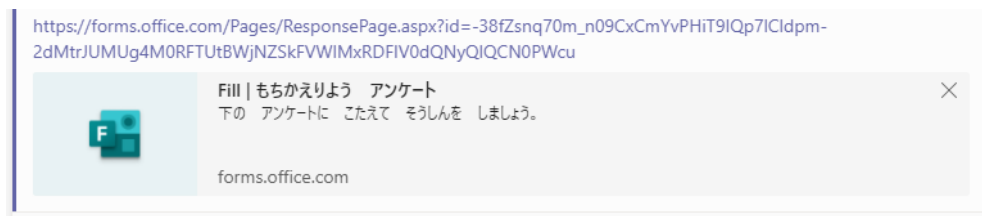
(2) ⑤ アンケートへの回答

① 基本の⑥の画面から始めます。

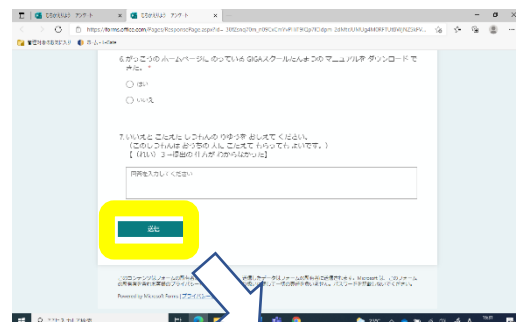
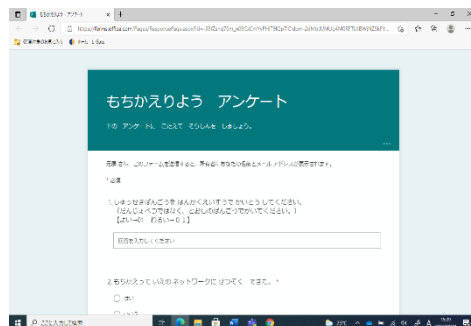
- ・ 黄色枠で囲った部分で、「持ち帰り用アンケート」をさがす。
見つからない場合は、画面右のカーソル（緑で囲った部分）を動かし、探してください。



② アンケートを開く。下の画面の所にカーソル()をもっていくと、手の形()になりますので、クリックしてください。



③ アンケート画面に移動します。



すべての回答がすみましたら、「送信」のボタンをクリックしてください。

送信